

## Mentimeter

1. Voor het gebruik van de metimeter moet je eerst een account aanmaken. Ga op je laptop of telefoon naar [www.mentimeter.com](http://www.mentimeter.com)
2. Maak account aan , liefst niet via facebook (vanwege privacy)

KPN NL 16:29 37%  
mentimeter.com

### Create a free account

Sign up with Facebook

Sign up with Google

or using email

Your email address  
brienne@tarth.com

Choose a password  
Very secret password

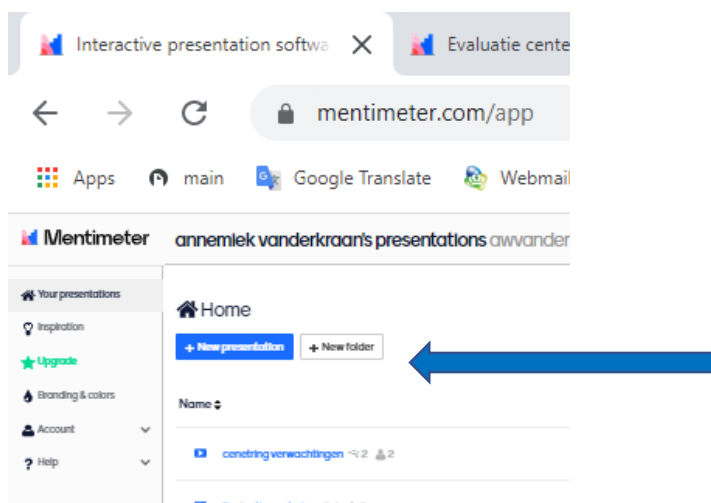
At least 6 characters

First and last name  
Brienne of Tarth

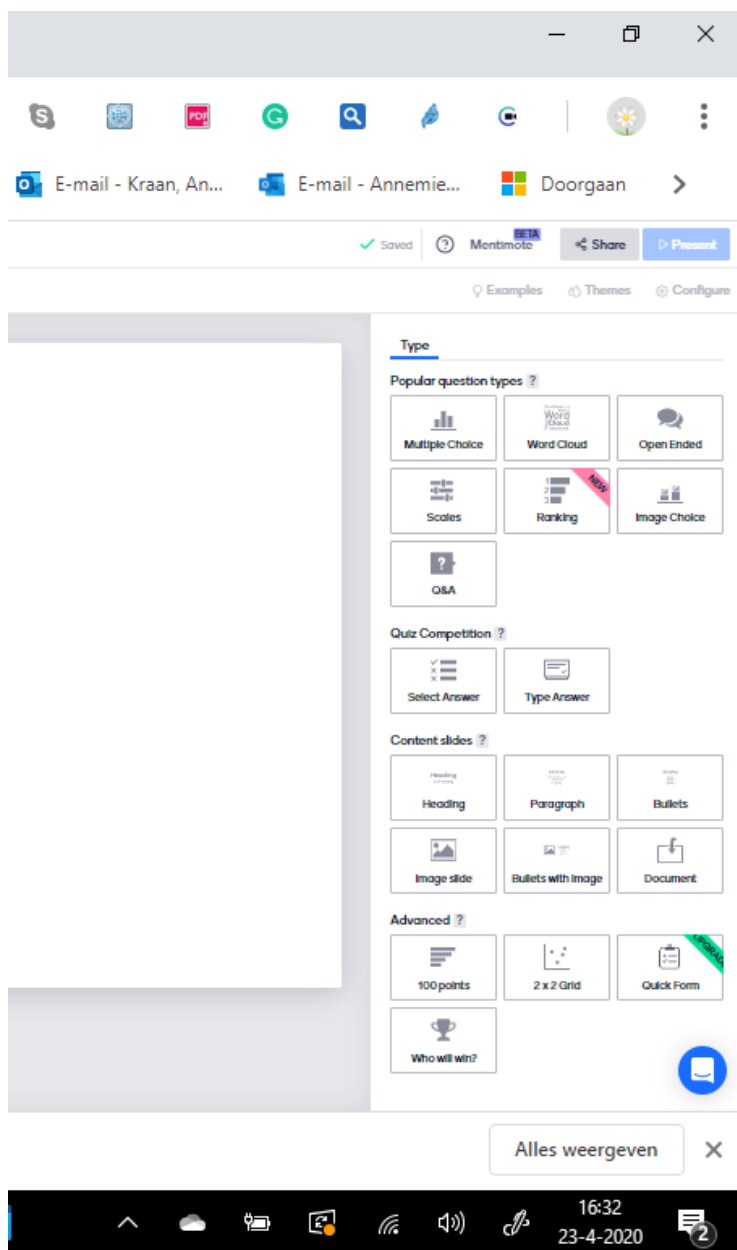
Sign up

By signing up you accept our [terms of use](#) and

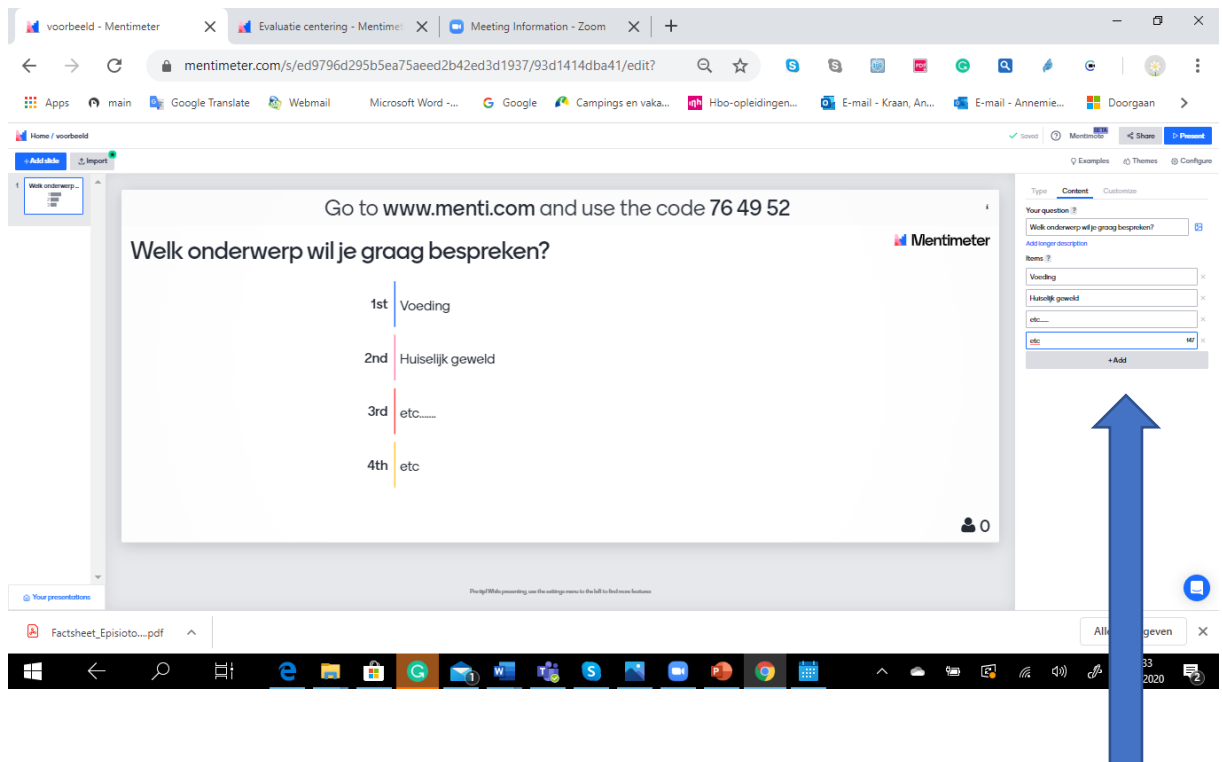
3. Klik linksboven op New presentation



4. Daarna kan je allerlei soorten vraagvormen kiezen: vb ranking of wordcloud etc (gewoon even uitproberen, dan zie je wat er verschijnt)



5. Ga op de vorm van je keuze staan en vul **rechts** de vraag en de eventuele antwoorden of opties in. Je ziet links in het grote scherm de vraag zich opbouwen.



6. Je hoeft niet op te slaan , de vraag blijft gewoon staan
7. Links boven kan je eventueel volgende vraag of slide toevoegen
8. Rechts boven op share klikken geeft de optie om de QR code te downloaden zodat je die op je powerpoint kan zetten. Tip: doe dit samen met de code zodat mensen op verschillende manieren in kunnen loggen. (de codes verlopen na een paar dagen dus vlak voor je meeting pas invoegen)
9. Rechtsboven op 'present' klikken om groot beeld te krijgen
10. De 'F' op je toetsenbord kan het beeld in een keer op volledig zetten.
11. Je kan de resultaten (nadat iedereen heeft ingevuld) opslaan en daarna de vraag resetten zodat je hem de volgende keer weer kan gebruiken. (allemaal rechts als opties te vinden)
12. Met 'share screen' kan je de mentimeter zichtbaar maken tijdens je bijeenkomst en de resultaten laten zien en eventueel bespreken.